

智慧树网学习手册

导入选课之 PC 版

目录

重要提醒	2
一、 登录	2
1 新生登录—选课名单已导入	2
2 新生登录—选课名单未导入	4
3. 老生登录	5
4. 登录常见问题	6
二、 查看课程信息	7
1. 课程卡片	8
2. 成绩规则	8
三、 学习	9
1. 视频观看	9
2. 作业考试	11
3. 见面课	14
4. 期末考试	18
四、 成绩	18
1. 学习分析	18
2. 我的成绩	19
3. 补考	21

五、 温馨提示..... 21

重要提醒：1、在登录智慧树之前，请学生务必确保已在本校教务系统（或教务处）完成选课，并确认选课成功。

2、新生：首次进行智慧树课程学习的学生。

3、老生：已使用智慧树学习过学分课程的学生。

一、 登录

1 新生登录—选课名单**已**导入

1.1 学号登录

打开智慧树网首页(www.zhihuishu.com)，网页右上角点击【**登录**】，选择**学号**登录，输入自己的学校、大学学号及初始密码 123456。



1.2 验证姓氏

系统会提示学生补全姓名的第一个字。



1.3 绑定手机号

所绑定的手机号之后可用于**手机号**登录。

由于部分浏览器兼容问题，请在点击【**获取验证码**】之后，确认该按钮处于倒计时读秒状态。建议使用火狐浏览器或谷歌浏览器。

若验证码长时间未收到，请检查手机信号是否比较微弱、手机是否欠费。



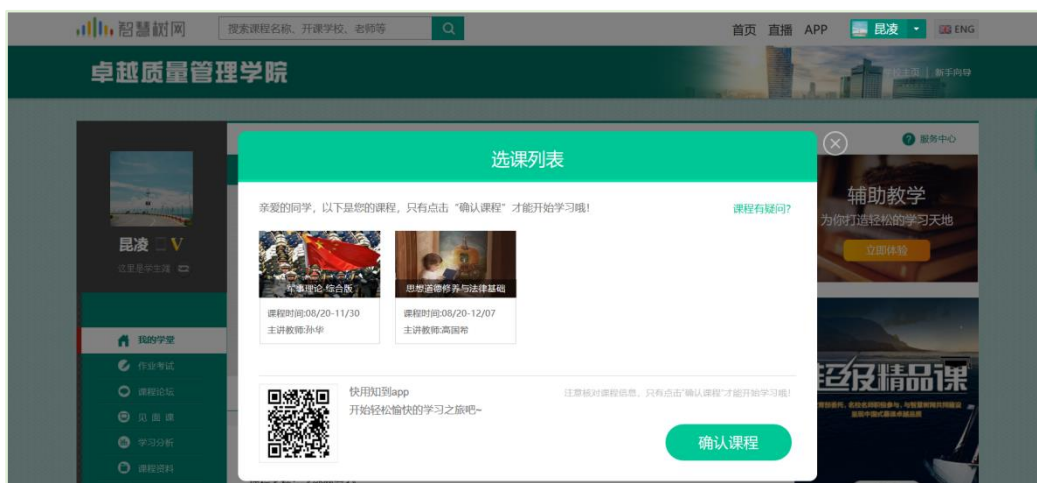
1.4 初始密码修改

出于安全性因素考虑，系统会要求学生绑定手机号后修改初始密码，请各位同学妥善保管自己的密码，不要轻易告诉外人。



1.5 确认课程

系统会自动跳转至**学生端**学堂首页，显示所导入课程的选课列表，学生点击【**确认课程**】即完成了登录流程。



2 新生登录—选课名单**未**导入

2.1 学号登录

打开智慧树网首页(www.zhihuishu.com), 网页右上角点击【**登录**】, 选择**学号**登录, 输入自己的学校、大学学号及初始密码 123456。(同 1.1)

2.2 完善信息

由于学校暂未导入选课名单, 系统将会引导学生【**去完善**】信息。



2.3 输入学生的**真实姓名**。



2.4 绑定手机号（同 1.3）

2.5 初始密码修改（同 1.4）

2.6 等待学校导入选课名单

注：建议安装**知到** APP 并登录，在学校将名单导入后，APP 将会推送消息，提醒学生及时确认课程。

3. 老生登录

3.1 登录

打开智慧树网首页(www.zhihuishu.com)，网页右上角点击【**登录**】，选择**手机号**或**学号**完成登录。

3.2 确认课程

系统会自动跳转至**学生端**学堂首页，若学校还未导入，请耐心等待；若学校已经导入选课名单，则会显示所导入课程的选课列表，学生点击【**确认课程**】即完成了登录流

程。(同 1.5)

4. 登录常见问题

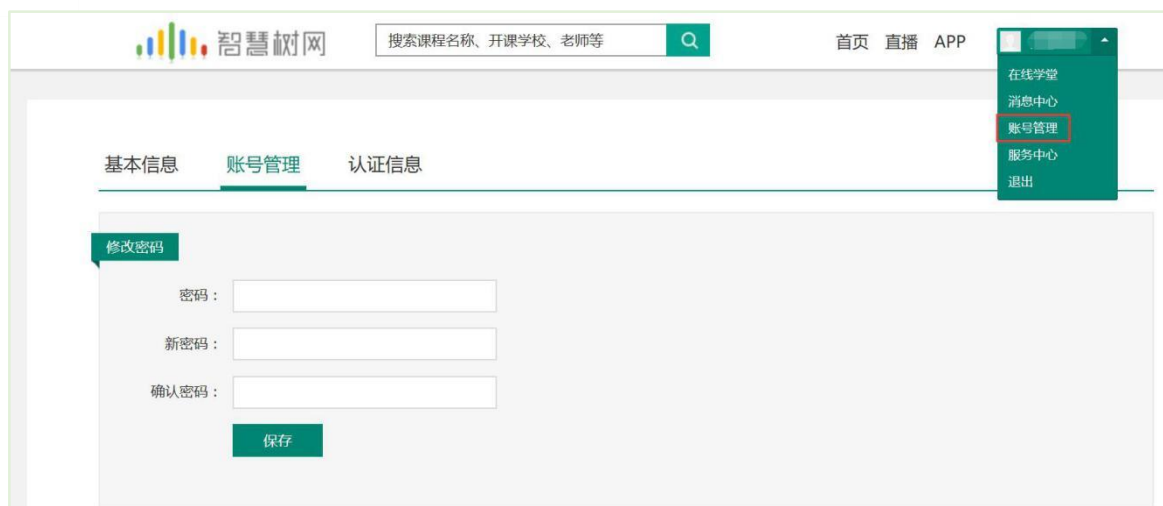
4.1 忘记密码

在登录页面的【登录】按钮下方有【忘记密码】，可通过绑定的手机号或邮箱进行找回。



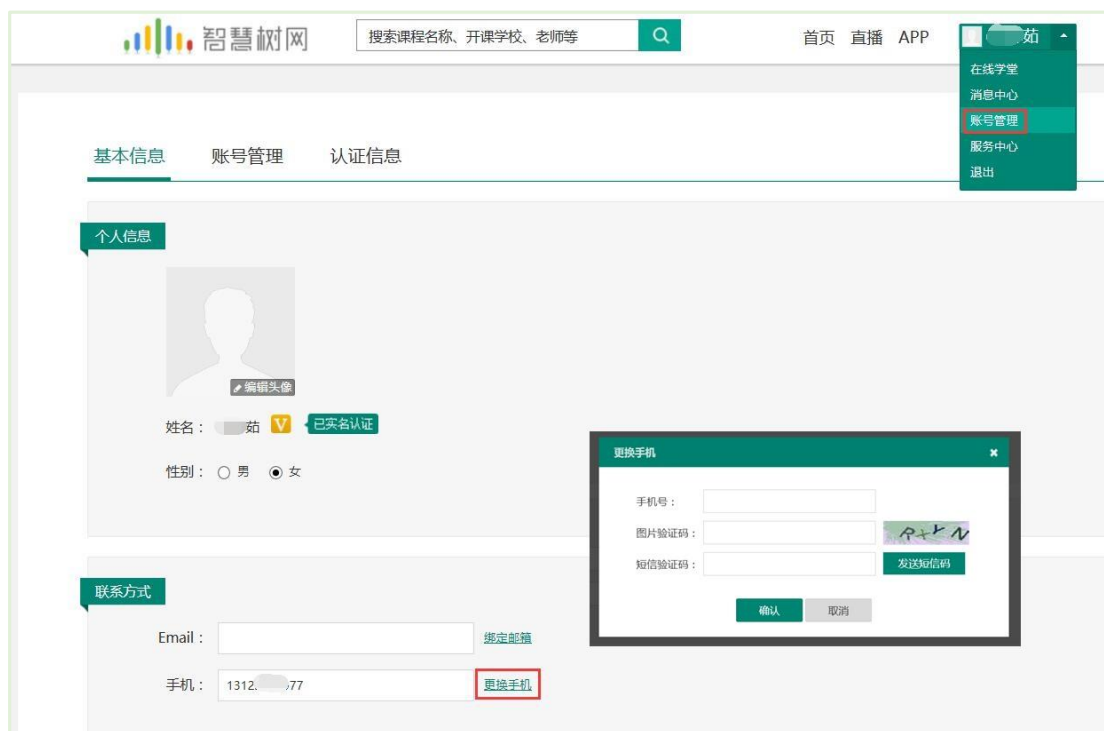
4.2 修改密码

登录后，在右上角姓名处先点击【账号管理】，然后再选择【基本信息】右侧的【账号管理】，输入旧密码及新密码，保存后修改。



4.3 更换手机

登录后，在右上角姓名处先点击【账号管理】，然后在【基本信息】的联系方式中点击【更换手机】，输入新手机号后点击【发送短信码】，输入图片验证码及短信码（短信码 60 秒输入有效），点击【确认】。



二、 查看课程信息

1. 课程卡片

运行周期中的课程会显示在【学习中】，课程图片右侧包含**我的进度**及标准进度。

学习进度 = (看完的视频数 + 做完的章测试数) / (总的视频数 + 总的章测试数)。

课程图片的下方有对应的**班级名称**，如果本校配有老师，则会显示**老师的姓名及联系方式**。

在进度条下方有3个小按钮，分别为**成绩评定标准**、**课程表**、**学习时间&考试时间**。



如果课程为【混合式】，则在班级名称及老师信息下方会显示【见面课安排】，提示本学期共有几次见面课，以及最近的一次见面课的时间。另外在【我的学堂】网站右侧也会有**我的见面课**的提示信息。

2. 成绩规则

混合式课程的考核方式包括**平时成绩**、**章测试**、**见面课**、**期末考试**四部分。

即：混合式课程**总成绩** = **平时成绩** + **章测试** + **见面课** + **期末考试**。

在线式课程**无见面课**，故考核方式只包括**平时成绩**、**章测试**、**期末考试**三部分。

即：在线式课程**总成绩**=**平时成绩**+**章测试**+**期末考试**。



平时成绩包括学习进度和学习行为两部分，学习行为由学习习惯和学习互动组成

学习习惯分获取方式说明：某一天的学习时长达到建议学习时长则记一次规律学习，规律学习的天数达到一定的频次可获得全部的学习习惯分。

学习互动分获取方式说明：参与问答互动，积累贡献度，学习互动得分由排名决定，比如学习互动分占比为 5 分，如果你排名前 80%，则互动得分为 $5 \times 80\% = 4$ 分

能够积累贡献度的行为包括：回答获得老师的赞 +10；问题获得老师的回答 +3；回答获得同学的赞 +2；问题获得同学的回答 +0.5；有效提问 +1；有效回答 +1

其中，提问和回答需经过系统和人工审核判定为有效后才会累计进贡献度，并不是发的所有帖子都会计算进贡献度，垃圾帖、广告贴、事务型问题贴等都是无效的。

注：期末考试开始前，需观看完全部课程视频**并**完成所有章节测试，混合式课程还需完成**见面课**学习。

三、学习

1. 视频观看

在课程卡片中点击【**开始学习**】，进入视频学习页面。若已经开始学习，则显示【**继续学习**】。每个章节的课程视频可重复观看，学透知识点。





进入视频学习页面后，会弹出该门课程的学习指导卡，该指导卡囊括了课程的成绩规则、学习时间、考试时间等重要信息，请同学们仔细查看。

请注意页面最上方的黄色温馨提示：为了确保学习进度的准确性，建议使用 **火狐浏览器** 或 **谷歌浏览器** 观看视频！



智慧树视频学习进度是根据学生的**累计观看时间**来计算的，拖拽播放进度条是无法累计观看时间的，请认真观看视频。






当前视频观看完毕后，请手动切换至下一个小节进行播放，已完成的小节前会出现打勾的标志 ，此时您可以获得该节视频的学习进度。若显示为 ，则说明该节视频还未完整观看完毕，请继续观看。

如果在观看视频时出现卡顿，可在播放器底部切换【清晰度】来调整播放线路。



2. 作业考试

2.1 如何完成章测试及考试

有两种方式进入**章测试**，第一种为点击视频观看页面相应章节下方的  **章测试**  图标，另一种方式为点击“我的学堂”左侧菜单栏中的  **作业考试**，进入**作业考试未上交列表**。

超过课程学习时间，章测试将无法提交，请注意章测试的**截止时间**。



考试有相应的开放及截止时间，考试开放之时，也就是学习结束之时，即除了考试，其他任何学习相关的内容均不再计分。

考试都是有时间限制的，不要抱着“看一看”的心理去打开考试，打开考试时需输入验证码，试卷打开后，即使关闭网页，时间仍会继续计时，一旦考试时限到了，试卷将会被系统自动提交。



以上图《教你成为歌唱达人教程考试》为例，并不是 7 月 17 日 00:00 至 7 月 29 日 23:59 这个时间段内可以无限次进入答题，该课程的考试时间限制为 90 分钟，即如果在 7 月 18 日 8:00 打开试卷，则试卷答题截止时间为 7 月 18 日 9:30。

补充：如果在 7 月 29 日 23:30 打开试卷，答题时间也不会超过考试的截止时间 7 月 29 日 23:59。

2.2 如何查看章测试及考试分数

点击【作业考试】中的**已上交**列表，即可查看到相应分数。

完美着装

未上交 已上交

本次成绩

100

第四章单元测试

题目数量 5

对应章节 第四章

总分数 100

发布教师 钟蔚

截止时间 2017-05-31 23:59

恭喜学霸诞生！

本次成绩

80

第五章单元测试

题目数量 5

对应章节 第五章

总分数 100

发布教师 钟蔚

截止时间 2017-05-31 23:59

继续努力，下一个学霸就是你！

期末成绩

87

完美着装教程考试 **考试**

题目数量 30

开放时间 2017-06-01 00:00

总分数 100

发布教师 周颖

截止时间 2017-06-11 23:59

继续努力，下一个学霸就是你！

如果章测试为全客观题，则在学生完成后立即显示分数；如果考试为全客观题，不会直接显示分数，系统提示“试卷正在批改中，请耐心等待”，当系统完成算分后会给学生发送一条站内信，学生进入或者刷新作业考试列表后就可以看到考试得分了。

若作业考试含有主观题，则需要等待老师批阅后才会显示分数。

2.3 章测试申请重做

在学习周期内，若对章测试分数不满意，可申请重做。每章的重做机会各有 **3** 次，以最后一次做题的分数为准。客观题申请后系统自动同意，主观题需等老师批阅后才能申请，且由老师手动审核是否同意。



学生也可以通过点击【本次成绩】或【第 X 章单元测试】的标题查看本章测试的答案，一旦查看答案则无法申请重做。（查看答案指的是查看自己每道题的得分情况和回答是否正确，不包含标准答案）



3. 见面课

根据以往的实际案例，有部分【混合式】课程的学生最终不及格就是由于未完成见面课部分的学习，所以请所有同学重视**见面课**。

3.1 查看见面课

有两种方式可以查看到见面课安排，第一种：学生端我的学堂的课程卡片下面有【**见面课安排**】，会提示共有几次见面课以及最近的一次见面课时间。另外，在网页右侧也会提示【**我的见面课**】。



第二种：点击网页左侧的 **见面课**，如果课程有见面课，都会全部显示。

中美军事较量及冲突的可能性 即将开始 主讲人：乔良 课程类型：直播互动课 时间：2019-03-25 18:30--2019-03-25 20:30 学习方式：现场签到	直播 测验 请假 详细
台海安全 即将开始 主讲人：尹卓 课程类型：直播互动课 时间：2019-04-15 18:30--2019-04-15 20:30 学习方式：现场签到	直播 测验 请假 详细
世界战略格局演变 即将开始 主讲人：朱成虎 课程类型：直播互动课 时间：2019-05-06 18:30--2019-05-06 20:30 学习方式：现场签到	直播 测验 请假 详细
中国古典谋略文化研究 即将开始 主讲人：薛国安 课程类型：直播互动课 时间：2019-05-20 18:30--2019-05-20 20:30 学习方式：现场签到	直播 测验 请假 详细

见面课的类型分为：直播互动课、小组讨论、实践课等模式。如果是直播类型的见面课会在见面课结束后的 24 小时内上传回放视频。如果是讨论或实践类型，无直播无回放。

走进奇妙的歌唱世界 已结束 主讲人：吴睿睿 课程类型：直播互动课 时间：2017-04-14 15:30--2017-04-14 17:00 学习方式：在线观看
--

课程的相关老师也会在每次见面课之前发送【通知】来提醒各位学生参加。



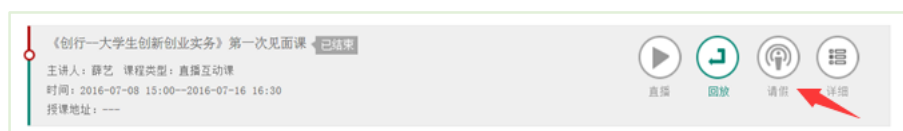
3.2 学习方式

见面课的学习方式也分为：**现场签到及在线观看** 2 种类型。可在见面课模块中自行查看。



现场签到：本校统一组织学生去教室观看直播或回放，老师会要求学生在教室中进行纸上的签到，后由老师将签到信息录入至系统。另一种方式为老师引导学生进行二维码签到，签到情况系统将自动记录。（请同学们提前下载**知到** APP）

如果学生由于各种原因无法去到现场参加见面课，可以在电脑端进行【**请假**】，但请假是否同意，需由本校老师审核。



在线观看：学生自行在网上收看见面课的直播或回放，学生只要观看完直播或回放，且进度超过 80%，系统则自动记录签到信息。



3.3 见面课考核

每次见面课总分由三部分构成：签到分、表现分、测验分

学生可在网页左侧 **学习分析** 模块中的 **见面课** 课程资料 课程笔记 进行查看。如下图：

见面课主题	时间	考勤实际得分/总分	现场实际得分/总分	测验实际得分/总分	是否记录总成绩	实际总得分/见面课总分
待定	2019-04-11	0/4.0	0/1.0	0/2.0	是	0.0/7.0
人际交往（具体...	2019-04-25	0/4.0	0/1.0	0/2.0	是	0.0/7.0
待定	2019-05-16	0/4.0	0/1.0	0/2.0	是	0.0/7.0
待定	2019-05-30	0/4.0	0/1.0	0/2.0	是	0.0/7.0

实际总得分/见面课总分：0/28

现场签到的学生，只要在纸上签到后，会由本校老师将出勤记录录入至智慧树平台，录入后学生将获得**考勤分**，具体录入时间以老师操作为准。**现场分**由老师根据现场实际情况给予，所以并不是所有学生都可以获得现场分的。

注：**现场签到**的学生直接在线观看直播或回放均不得分。因故无法去到现场的学生可以在老师审核【请假】同意**后**观看回放，进度超过 80%可获得**考勤分**，无表现分。

自行观看的学生，观看完直播或回放，且进度超过 80%，即可获得考勤分及现场分。

老师发布见面课测验后，可在见面课模块和作业考试模块看到，请及时完成。

中美军事较量及冲突的可能性 即将开始

主讲人：乔良 课程类型：直播互动课
时间：2019-03-25 18:30-2019-03-25 20:30
学习方式：现场签到

直播

测验

请假

详细

0%

《孙子兵法》与《战争论》比较研究随堂测验 见面课测验

课程名称：军事理论综合版 类型：见面课测验
题目数量：10 发布教师：王大锤
截止日期：2019-11-30 23:59:59 卷面总分：100分

开始答题

4. 期末考试

期末考试在-作业考斯-未提交的最下面。

黄敏青 这里是学生端

我的学堂

作业考试

课程问答

见面课

学习分析

课程资料

学习笔记

我的成绩

展开

未上交

已上交

第一章单元测试

课程名称 熊孩子之歌 (2018) 类型 作业
题目数量 1 发布教师 万昆仑
对应章节 第一章 截止时间
总分数 100

第二章单元测试

课程名称 熊孩子之歌 (2018) 类型 作业
题目数量 1 发布教师 万昆仑
对应章节 第二章 截止时间
总分数 100

第三章单元测试

课程名称 熊孩子之歌 (2018) 类型 作业
题目数量 1 发布教师 万昆仑
对应章节 第三章 截止时间
总分数 100

重要提示：1、课程运行时间 3 月 1-4 月 30 日，学习时间一旦结束，那么学习进度/章节测试/见面课则不会再记录进度；

2、期末考试开始时间 5 月 1-5 月 15 日，学生在 5 月 1 日之前请完成在线视频的学习、章测试的作答、见面课的学习及测验。

3、期末考试时间是倒计时的形式，试卷一旦打开就开始记时，请同学合理安排时考试。

四、 成绩

1. 学习分析

在学习过程中，学生可通过

学习分析

 来查看当前获得的参考分数。



注：【学习分析】中的分数仅作为学习过程中的参考，智慧树最终成绩以成绩发布后【我的成绩】中的为准。

若遇到学习分析中的分数更新不及时，请手动点击【分数不对？点我试试】的刷新按钮。

2. 我的成绩

期末考试若为全客观题，则总成绩在考试截止日期后的 48 小时自动发布。


期末考试若含有主观题，则总成绩需要等到老师批阅完班级内所有学生的试卷后手动发布，具体发布时间以老师操作为准。

学生在成绩发布后，需要先完成调查问卷后方可查看总成绩。





若学生的总成绩大于等于60分，则可下载本课程的电子版**修读证明**。如下图：



注：智慧树平台总成绩60分合格，各校的合格分数线以学校为准，若学校线下调整过分数，请以学校教务系统（或教务处）发布的成绩为准。

学生可在微信扫描二维码购买纸质版课程结业证书。如下图：



3. 补考

在线课程**不允许补考**

五、 温馨提示

1. 学习数据异常处理

智慧树平台会检测学生的学习行为，若发现学生视频观看或见面课观看数据异常、章测试或考试答题数据异常，则直接通报学校教务处，由教务处决定是否视作作弊行为进行处理。

2. 在线客服

在学习过程中遇到任何问题，学生可将鼠标移至智慧树网页右侧【**在线客服**】。



机器人-乔布斯可解决一些简单问题的自动回复，如需要人工客服，机器人-乔布斯也会告知您转接的方法。



3. 服务中心

学生也可以访问[服务中心](#)（←点击左侧文字）查询常见问题解答。